

# Nautarekisterivaltuutuksen antaminen

Eläinten terveys ETT ry



# Nautarekisterivaltuutus Nasevaa varten

**Valtuutuksen antaa eläintenpitäjärekisterissä eläintenpitäjäksi rekisteröitynyt henkilö – ei yritys LY- tunnusta käyttäen!**

Jos teit jo valtuutuksen LY-tunnuksella, mitätöi valtuutus ja tee uusi eläintenpitäjä-rekisterin henkilötunnusta käyttäen!

## Miten maatilayrittäjä voi antaa Eläinten terveys ETT:lle Suomi.fi -sivustolla nautarekisterin katseluoikeuden Nasevassa

Ruokaviraston uudessa nautarekisterissä otetaan käyttöön Suomi.fi-valtuudet. Valtuuksien avulla voit valtuuttaa mm. Eläinten terveys ETT:n katselemaan nautarekisterin tietojasi Naseva-järjestelmässä. Valtuuden voi antaa henkilö, joka on rekisteröitynyt eläintenpitäjärekisteriin nautaeläintenpitäjäksi.

**Valtuudet tulee antaa hyvissä ajoin ennen syksyä**, jotta nautalistan lataus Nasevaan jatkuu uuden nautarekisterin käyttöönoton jälkeen ilman katkoja. Nautalista on välttämätön eläinkohtaisten hoito- ja lääkitsemistietojen siirtymiseksi.

Valtuutusten antamista varten tarvitset pankkitunnukset. Mikäli sinulla ei ole käytettävissä verkkopankkitunnuksia tai muuta vahvaa sähköistä tunnistusvälinettä, ohjeet ovat saatavilla osoitteessa <https://www.suomi.fi/valtuudet/hakemuksella-valtuuttaminen>.

Neuvontaa tarjoaa Kansalaisneuvonta: <https://www.kansalaisneuvonta.fi/fi-FI>.

**Anna valtuuksia osoitteessa** <https://www.suomi.fi/valtuudet>.

1. Kirjaudu suomi.fi -palveluun
2. Valitse ylävalikosta kohta "Valtuudet" ja klikkaa Valtuudet välilehdellä oikealla vaaleansinistä "Asioi yrityksen puolesta" -painiketta.

Ohje löytyy Nasevan ohjeista ja lomakkeista ilman kirjautumista [www.naseva.fi](http://www.naseva.fi)

Vaihe 4/6 OHJEITA

### Valtuuden tarkenne

Valtuuden tarkenteella voit rajata tai kohdentaa valtuuden koskemaan esimerkiksi vain tiettyä asiaa tai organisaatiota. Käytä tarkennetta valtuutusasiain käyttävän organisaation tai asiointipalvelun ohjeiden mukaisesti. Listalla näkyvät vain ne valtuutusasiat, joissa tarkenne on käytettävissä.

Valtuutusasiat, joissa tarkenne on käytettävissä (2) Sulje kaikki

Valtuutettu	Tilatus	
Eläinten terveys	123456789	Poista

Tällä tarkenteella valtuuden voi rajata koskemaan tiettyä tilatunnusta tai tilatunnuksia. Ilman tarkennetta valtuutus koskee valtuuttajan kaikkia tietoja.

[Lisää](#)

Nautaeläintietojen katselu Tarkenteita 1

Keskeytä ← Edellinen Seuraava →

Ohje  
www.ruokavirasto.fi

< Suomi.fi valtuuttaminen

Usein kysytyt kysymykset

Ohjeita valtuutuksen antamiseen

# Tarkista eläintenpitäjä!

## Ohjeita valtuutuksen tekemiseen

Anna valtuuksia osoitteessa <https://www.suomi.fi/valtuudet>. Kyseiseltä sivulta saat myös lisätietoja valtuuttamisesta. Yleistä Suomi.fi-valtuuksien käytön neuvontaa tarjoaa Kansalaisneuvonta: <https://www.kansalaisneuvonta.fi/fi-FI>, palvelunumero 0295 000.

Mikäli sinulla ei ole käytettävissä verkkopankkitunnuksia tai muuta vahvaa sähköistä tunnistusvälinettä, voit valtuuttaa DVV:lle tehtävällä hakemuksella. Ohjeet ovat saatavilla osoitteessa <https://www.suomi.fi/valtuudet/hakemuksella-valtuuttaminen>.

**Valtuudet tulee laittaa kuntoon hyvissä ajoin ennen uuden nautarekisterin julkaisua maaliskuussa 2022. Tällöin valtuudetkin otetaan käyttöön.**

### Kenelle valtuudet annetaan

Anna tarvittavat valtuudet yritykselle (katso taulukko alla), mikäli kuulut tuotosseurantaan tai emolehmätarkkailuun, käytät kaupallista sovellusta (esim. Minun Maatilani), kuulut nautatilojen terveydenhuollon seurantajärjestelmään (Naseva) tai esimerkiksi teurastamo tulee tekemään puolestasi nautojen poistoilmoituksia.

**Tilatunnuksen  
eläintenpitäjäksi  
rekisteröityneen  
tarkistaminen**

Ohje tilatunnuksen  
eläintenpitäjäksi rekisteröityneen  
henkilön tarkistamiseen  
Eläintenpitäjärekisteristä



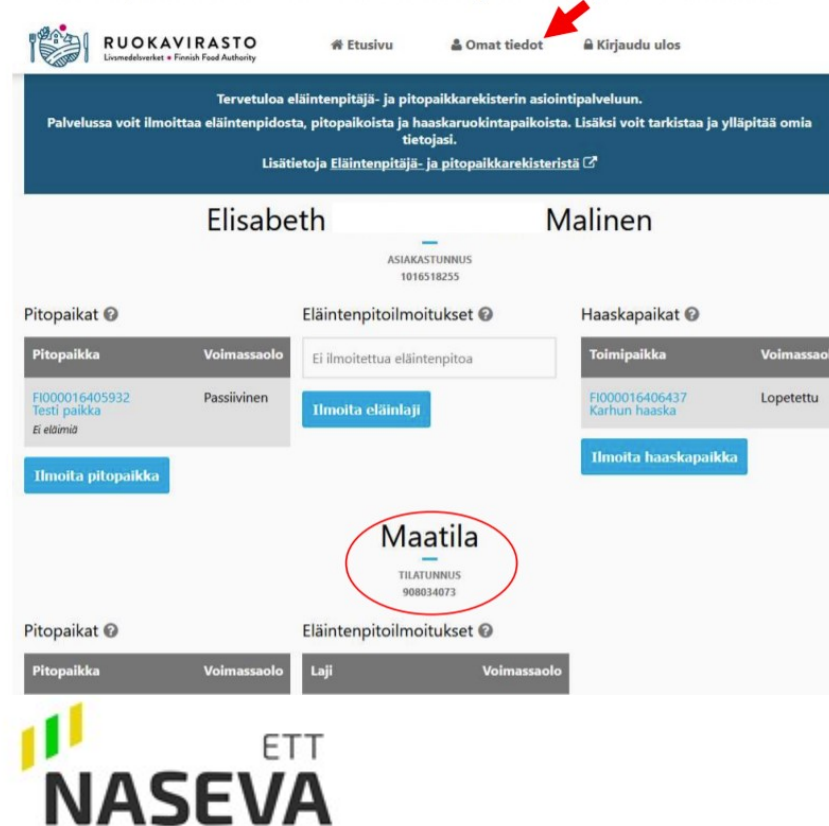
**Valtuutuksen antaa eläintenpitäjärekisterissä  
eläintenpitäjäksi rekisteröitynyt henkilö – ei  
yritys LY- tunnusta käyttäen!**

# Tarkista kuka on eläintenpitäjä, jos et tiedä kuka voi valtuutuksen antaa

Tilatunnuselle rekisteröidyn eläintenpitäjän tarkistaminen

Tilatunnuksen osallinen, kirjaudu Eläintenpitäjärekisterin sähköiseen asiointipalveluun omilla henkilökohtaisilla pankkitunnuksilla osoitteessa: <https://epr.ruokavirasto.fi/>

1. Eläintenpitäjärekisterin etusivulla näkyy maatila, mihin henkilö on liitetty (tilatunnuksen osallisena). Etusivulta pääset näkemään tilatunnuselle rekisteröidyn eläintenpitäjän Omat tiedot osiosta.



**RUOKAVIRASTO**  
Livemedelsverket • Finnish Food Authority

Etusivu Omat tiedot Kirjaudu ulos

Tervetuloa eläintenpitäjä- ja pitopaikkarekisterin asiointipalveluun.  
Palvelussa voit ilmoittaa eläintenpidosta, pitopaikoista ja haaskaruokintapaikoista. Lisäksi voit tarkistaa ja ylläpitää omia tietojasi.  
Lisätietoja Eläintenpitäjä- ja pitopaikkarekisteristä

**Elisabeth Malinen**  
ASIAKASTUNNUS  
1016518255

**Pitopaikat**

Pitopaikka	Voimassaolo
F1000016405932 Testi paikka Ei eläimiä	Passiivinen

Ilmoita pitopaikka

**Eläintenpitoilmoitukset**

Ilmoitus
Ei ilmoitettua eläintenpitoa

Ilmoita eläinlaji

**Haaskapaikat**

Toimipaikka	Voimassaolo
F1000016406437 Karhun haaska	Lopetettu

Ilmoita haaskapaikka

**Maatila**  
TILATUNNUS  
908034073

**Pitopaikat**

Pitopaikka	Voimassaolo	Laji	Voimassaolo
------------	-------------	------	-------------

**ETT NASEVA**

<https://epr.ruokavirasto.fi/front-page>



**RUOKAVIRASTO**  
Livemedelsverket • Finnish Food Authority

Tervetuloa eläintenpitäjä- ja pitopaikkarekisterin asiointipalveluun.

Tiedoksi: Kun teet pitopaikkailmoitusta asiointisovelluksessa, muista liittää pitopaikkaan eläintenpito erillisellä ilmoituksella.

Kirjautumalla palveluun voit ilmoittaa eläintenpidosta, pitopaikoista ja haaskaruokintapaikoista. Lisäksi voit tarkistaa omat tietosi.  
Kirjautuminen tapahtuu sähköisen tunnistautumisen (esim. pankkitunnusten) avulla.  
Lisätietoja ja ohje eläintenpitäjä- ja pitopaikkarekisteristä.  
Ongelmatilanteessa ota yhteyttä oman kuntasi maaseutuelinkeinoviranomaiseen.

Kirjaudu palveluun  
Asioi yrityksen puolesta

Välkommen till djurhållar- och djurhållningsplatsregistrets e-tjänst.

Till kännedom: Vid anmälan om en djurhållningsplats via e-tjänsten kom även ihåg att koppla djurhållning till djurhållningsplatsen med en skild anmälan.



# Kirjaudu suomi.fi palveluun



Hae Suomi.fistä



Suomeksi (FI) ▼

Tunnistaudu



[Etusivu](#)

[Tiedot ja palvelut ▼](#)

[Viestit](#)

[Valtuudet](#)

[Rekisterit](#)

[Ohjeet ja tuki](#)

[Etusivu](#) > [Valtuudet](#)

## Valtuudet

Tarvitset  
pankkitunnukset  
kirjautumiseen!



### Anna ja pyydä valtuuksia

Kun tunnistaudut Suomi.fihin, voit antaa ja pyytää sähköisiä valtuuksia valitsemiesi asioiden hoitamiseen.

Tunnistaudu

### Ohjeet

#### Valtuusasiat ja palvelut

- > Suomi.fi-valtuuksia hyödyntävät palvelut
- > Suomi.fi-valtuuksissa käytössä olevat valtuusasiat

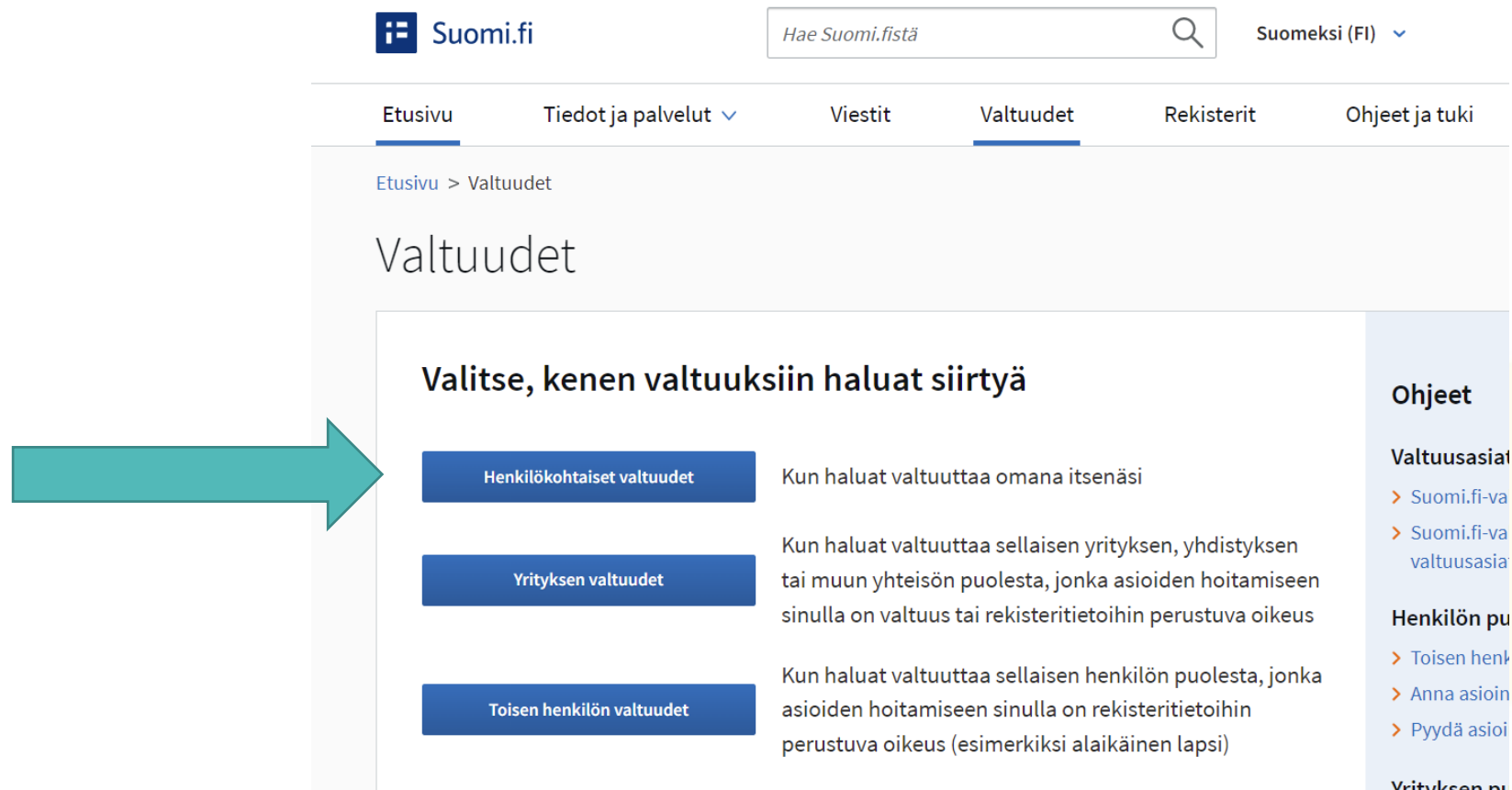
#### Henkilön puolesta asiointi

- > Toisen henkilön puolesta asiointi
- > Anna asiointivaltuus henkilönä
- > Pyydä asiointivaltuus henkilönä

#### Yrityksen puolesta asiointi

- > Yrityksen tai yhteisön puolesta asiointi
- > Anna valtuus yrityksellä tai yhteisöllä

# Valitse henkilökohtaiset valtuudet



The screenshot shows the Suomi.fi website interface. At the top, there is a search bar with the text 'Hae Suomi.fi:stä' and a language selector set to 'Suomeksi (FI)'. Below the search bar is a navigation menu with links: 'Etusivu', 'Tiedot ja palvelut', 'Viestit', 'Valtuudet' (highlighted), 'Rekisterit', and 'Ohjeet ja tuki'. The main content area is titled 'Valtuudet' and contains a section 'Valitse, kenen valtuuksiin haluat siirtyä'. This section has three blue buttons: 'Henkilökohtaiset valtuudet', 'Yrityksen valtuudet', and 'Toisen henkilön valtuudet'. A large teal arrow points to the 'Henkilökohtaiset valtuudet' button. To the right of the buttons, there is descriptive text for each option. On the far right, there is a sidebar with the heading 'Ohjeet' and a list of links under 'Valtuusasiat' and 'Henkilön puolesta'.

**Suomi.fi** Hae Suomi.fi:stä Suomeksi (FI) ▼

Etusivu Tiedot ja palvelut ▼ Viestit **Valtuudet** Rekisterit Ohjeet ja tuki

Etusivu > Valtuudet

## Valtuudet

### Valitse, kenen valtuuksiin haluat siirtyä

- Henkilökohtaiset valtuudet** Kun haluat valtuuttaa omana itsenäsi
- Yrityksen valtuudet** Kun haluat valtuuttaa sellaisen yrityksen, yhdistyksen tai muun yhteisön puolesta, jonka asioiden hoitamiseen sinulla on valtuus tai rekisteritietoihin perustuva oikeus
- Toisen henkilön valtuudet** Kun haluat valtuuttaa sellaisen henkilön puolesta, jonka asioiden hoitamiseen sinulla on rekisteritietoihin perustuva oikeus (esimerkiksi alaikäinen lapsi)

#### Ohjeet

- Valtuusasiat**
  - > Suomi.fi-valtuus
  - > Suomi.fi-valtuus
  - > Valtuusasiat
- Henkilön puolesta**
  - > Toisen henkilön puolesta
  - > Anna asioita
  - > Pyydä asioita
- Yrityksen puolesta**

# Henkilökohtaiset valtuudet

Erja Tuunainen, asioit omana itsenäsi

Sulje ja palaa roolinvalintaan

Anna tai pyydä valtuuksia

 ANNA VALTUUKSIA

 PYYDÄ VALTUUKSIA

## Annetut valtuudet

Näet listalla kaikki antamasi valtuudet. Jos valtuuksia on paljon, voit rajata listaa erilaisilla haku ehdoilla.

0 valtuutettua, 0 valtuutta

## Lisää valtuutetut

Lisää henkilö

tai

Lisää yritys

Keskeytä

Seuraava →

# Lisää valtuutus kirjoittamalla Eläinten terveys ETT 0985041-5

Lisää valtuutetut



Nimi\*

*Syötä yrityksen nimi, nimen osa tai Y-tunnus*

☐ Lisää ulkomaalaisia yrityksiä tai yhteisöjä

Eläinten terveys ETT ry; Djurens hälsa ETT rf 0985041-5



Keskeytä

Seuraava →

Yrityksen nimi  
tulee näkyviin  
kun se valitaan!



# Rajaa haku sanalla "nauta", anna valtuutus nautaeläintietojen katseluun

Vaiheet

1 Osapuolet

2 Valtuusasiat

3 Voimassaolo

✓ Tarkistukset

4 Yhteenveto ja vahvistus

Vaihe 2/4

Ohjeita

## Valtuusasiat

Valitse valtuusasiat, joihin annat valtuuksia. Voit hakea valtuusasioita asiakategorialla, valtuusasian nimellä tai nimen osalla.

Asiakategoria

Kaikki

Rajaa valtuusasian nimellä

nauta

Poista kaikki rajaukset

2 valtuusasiaa tehdyllä rajauksella

☐ Valitse kaikki rajatut (2)

Avaa kaikki

☐ Nautaeläintietojen ilmoittaminen

☐ Nautaeläintietojen katselu

**Eläinten terveys ETT ei tarvitse valtuutusta nautaeläintietojen ilmoittamiseen,** mutta mm. Mtech Digital Solutions tarvitsee ilmoittaessaan nautaeläintietoja nutarekisteriin.

# Ota tarkenne käyttöön

☒ Nautaeläintietojen katselu

Tällä valtuudella valtuutettu voi katsella rekisteritietoja valtuuttajan nautaeläimistä.



Ota käyttöön valtuuden tarkenne

Seuraavassa vaiheessa voit lisätä tarkenteen niihin valtuusasioihin, joissa tarkenne on käytössä.

Keskeytä

← Edellinen

Seuraava →

Tarkenteen avulla valtuutus  
kohdistuu oikeaan tilaan!

# Ota tarkenne käyttöön

Vaihe 3/5

[Ohjeita](#)

## Valtuuden tarkenne

Valtuuden tarkenteella voit rajata tai kohdentaa valtuuden koskemaan esimerkiksi vain tiettyä asiaa tai organisaatiota. Käytä tarkennetta valtuusasiaaa käyttävän organisaation tai asiointipalvelun ohjeiden mukaisesti. Listalla näkyvät vain ne valtuusasiat, joissa tarkenne on käytettävissä.

### Valtuusasiat, joissa tarkenne on käytettävissä (1)

[Avaa kaikki](#)

[Nautaeläintietojen katselu](#)



Tarkenteita 1



[Keskeytä](#)

[← Edellinen](#)

[Seuraava →](#)

# Jos tarkennetta ei anneta, valtuutus koskee kaikkia eläintenpitäjärekisterissä olevia tilatunnuksia!

Muista kirjoittaa myös tilatunnuksen alussa olevat nollat, jos niitä on! Tilatunnuksessa on 9 numeroa!

Jos useampi tilatunnus, lisää uusi "Lisää" painikkeella.



## Valtuusasiat, joissa tarkenne on käytettävissä (1)

[Sulje kaikki](#)

### Nautaeläintietojen katselu



Tarkenteita 1



#### Valtuutettu

Eläinten terve...▼

#### Tilatunnus

111111111


Poista

Tällä tarkenteella valtuuden voi rajata koskemaan tiettyä tilatunnusta tai tilatunnuksia. Ilman tarkennetta valtuutus koskee valtuuttajan kaikkia tietoja.

Lisää

# Anna riittävä valtuutuksen kesto aika!

Vaihe 4/5

Ohjeita 


## Voimassaolo

Määrittele valtuuden voimassaoloaika. Voit antaa valtuuden voimassaolon päivämäärinä tai käyttää annettuja vuosivaihtoehtoja.

---


### Valitse alku- ja loppupäivämäärä


Alkupäivämäärä

13.12.2021 

-

Loppupäivämäärä

12.12.2026 



Keskeytä

← Edellinen

Seuraava →



# Vahvista valtuus ja tarkista kohdassa ”Annetut valtuudet”

- Tarkistukset-sivu avautuu, jos annettavissa valtuuksissa on jotain ongelmia. Jos ongelmia ei ole, niin ohjelma siirtyy suoraan ”Yhteenveto ja vahvistus” -sivulle.
- Hyväksy valtuutuksen antaminen painamalla ”Vahvista” painiketta.
- [www.naseva.fi](http://www.naseva.fi) / [ohjeet ja lomakkeet](#)



# Miksi valtuutus on tärkeä antaa?

**Kaikki Nasevassa oleva tiedonsiirto perustuu eläimen ID:lle ja tilatunnukselle.**

**Mikäli tuottaja ei tee valtuutusta eli ei anna lupaa nautaeläintietojen katseluun tai tekee valtuutuksen väärin:**

- Nutarekisteritieto ei siirry Nasevaan
- Eläinlistat eivät siirry eteenpäin eläinlääkäriohjelmiin
- Hoitotiedot eivät rekisteröidy välttämättä oikein
- Lääkitsemislainsäädännön velvoitteet jäävät toteutumatta
- Ketjuinformaatio Nasevan kautta teurastamolle ei välttämättä toimi
- Tuottaja/neuvoja/eläinlääkäri eivät voi käyttää Nasevan nutarekisteritietoa terveydenhuollossa
- Nasevan eläinvirtatiedot ja kuolleisuustiedot vääristyvät
- Tautitilanteiden jäljitys mutkistuu

# Miten Naseva toimii jos valtuutusta ei ole tehty?

**Naseva-järjestelmä toimii**, mutta

- Nasevan nautalista jää vanhalle rekisteritasolle
- Ostoeläimet, syntyvät vasikat ja poistot eivät päivity
- Eläinvirtoja ei pysty hakemaan
- Kuolleisuus tai lääkitsemistieto ei välttämättä päivity -> valtakunnallinen vertailutieto vääristyy myös.

Jos **Naseva** huomauttaa kirjautuneelle käyttäjälle **nautarekisterin uudistuttua**, että nautarekisterivaltuutus puuttuu tai on annettu väärin ja nautarekisteritietoa ei voida hakea.



**Tarkista valtuudet suomi.fi palvelussa!**